“step-by-step” Anleitung

# Nikolausbeutel

Schwierigkeitsgrad: +

Schwierigkeitsgrade:
+ einfach
++ mittel
+++ anspruchsvoll

© copyright Gunold GMBH

## Materialangaben :

- 0,40 m **TEAR EASY** (Rollenbreite 25 cm)
- 1 Spule **COTTON 30** in Rot Farbnummer 1035
- 0,20 m Leinen
- jeweils 0,20 m rot–beige gemusterten Stoff (z. B. Karo oder Punkte)

## Produktinformation :

Stabilisatoren:
**TEAR EASY:** ein dünnes weiches Stickvlies zum Ausreißen.
Garne:
**COTTON 30 :** ein Maschinenstick- und Quiltgarn aus 100% Baumwolle. Bei diesem Modell wird Cotton 30 für die Zierstiche verwendet.

**Größe:** **ca. 13 cm** Höhe

**Nahtzugabe:** **0,75 cm**
in den Zuschnittmaßen ist die Nahtzugabe bereits enthalten

## Zuschneiden pro Beutel:

**1 Rechteck 17,5 x 35 cm aus Leinen**
**1 Rechteck 17,5 x 35 cm aus rot-beige gemustertem Stoff**
2 Streifen **TEAR EASY** ( 8 - 10 cm Breite )

**Zierstich:**
Den Leinenstoff an einer Längsseite mit einem Zierstich versehen. Dazu **COTTON 30** in Rot als Ober- und Unterfaden einlegen.
Streifen von **TEAR EASY** unter den Stoff legen und 2 cm von der Kante entfernt einen beliebigen Zierstich anbringen.
Stickvlies vorsichtig von der Rückseite abreißen.
Tipp:
Für dichte Zierstiche **TEAR EASY** doppelt legen.

**Nähen:**

Die beiden Rechtecke rechts auf rechts zur Hälfte zusammenlegen und an einer Seite füßchenbreit zusammennähen; beim Leinenstoff die Seite, die dem Zierstich gegenüber liegt.

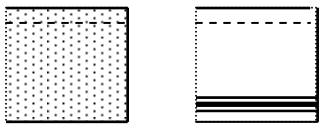

Beide Rechtecke auseinander ziehen, so dass eine Art Haube entsteht.

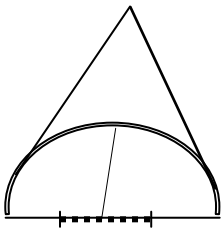

Beide „Hauben“ rechts auf rechts ineinander stecken und ringsherum füßchenbreit zusammennähen, dabei an der unteren Kante ein Stück der Naht zum Wenden geöffnet lassen.

Stoff wenden, bügeln und die Wendeöffnung schließen.

Die beiden Außenecken der Haube (siehe Pfeil) auf die Mitte der unteren Kante legen, dabei zeigt die Seite aus Leinenstoff nach außen.

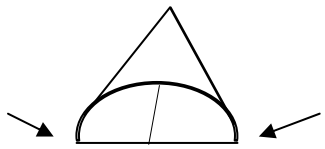

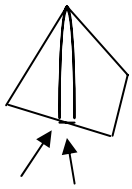

Beim Zusammenlegen entsteht eine Pyramidenform.
Entlang der unteren Kante knappkantig (2-3 mm) zusammennähen.
Die Haube wenden, so dass der rot-beige gemusterte Stoff außen liegt.
Beim Umkrempeln des Leinenstoffes erscheint der Zierstich.